

# دليل تسجيل نموذج 4 ( )

## خطوات تسجيل نموذج 4

ضريبة الاجور و المرتبات و ما في حكمها ( 4 )

: 4

هناك طريقتان لانشاء نموذج 4  
➤ خطوات الطريقة الاولى :

1- تسجيل الدخول الى موقع مصلحة الضرائب المصرية . <https://eservice.incometax.gov.eg/ETax/>

2- اختيار :



## خطوات تسجيل نموذج 4

3- ستظهر قائمة فرعية يتم من خلالها اختيار نموذج 4 .

cometax.gov.eg/ETax/

الرئيسية عن المصلحة ضريبة الدخل نموذج الممتلكات والأصول ضريبة القيمة المضافة خدمات حسابي الأصل بنا

بوابه الضرائب المصرية

يرجى العلم بأنه تم إتاحة إقرارات الدخل للأشخاص الطبيعيين بدون إشراك رجاء الد

للحصول على خدمات الدفع طلب تحديث رقم الملف أو اضغط هنا

نموذج ٢ مرتبات

نموذج ٣ مرتبات

نموذج ٤ مرتبات

نموذج ٤ مرتبات

تحميل تسويات غير خاضعين للخدمة المدنية

تحميل تسويات خاضعين للخدمة المدنية

تحميل التسويات الضريبية لأي جهة أخرى

عرض النموذج

نموذج ٥ مرتبات

السداد الشهري

المصرية

عن بر

/Payroll/ForthModelView

## خطوات تسجيل نموذج 4

4- عند اختيار نموذج 4 مرتبات تظهر لنا القائمة الآتية :



The screenshot shows a web browser window with the URL [eservice.incometax.gov.eg/ETax/Payroll/ForthModelView](http://eservice.incometax.gov.eg/ETax/Payroll/ForthModelView). The page title is 'نموذج رقم (٤) مرتبات' (Model Number (4) Salaries). Below the title, there is a yellow banner with the text 'إرشادات' (Instructions) and a paragraph: 'يلتزم أصحاب الأعمال والموظفون بدفع المرتبات وما في حكمها بأعداد هذا النموذج كل ثلاثة شهور خلال إبريل ويوليو وأكتوبر ونابر من كل سنة موضحا به البيانات الموضحة أدناه:' (Employers and employees are required to pay salaries and similar amounts using this model every three months during April, July, October, and November of each year, clearly indicating the data specified below:). Below this, there are three dropdown menus: 'نوع الجهة' (Type of entity) with 'اختر نوع الجهة' (Select type of entity) below it, 'اختار الفترة' (Select period) with 'اختر الفترة' (Select period) below it, and 'السنة' (Year) with 'اختر -' (Select -) below it. At the bottom, there is a button labeled 'استمرار' (Continue).

بعدها نقوم بتحديد نوع الجهة من خلال الاختيارات الآتية (غير خاضعة لقانون الخدمة المدنية – خاضعة لقانون الخدمة المدنية – ) .  
\* ثم تحديد الفترة سواء ( – ثانية – ) .  
\* ثم تحديد السنة المالية .



www.hamzza.com

## خطوات تسجيل نموذج 4

6- نختار استمرار لتظهر لنا القائمة الآتية :

cometax.gov.eg/ETax/Payroll/ForthModelView

☆ a

### البيانات المسجلة عن فترات ربع سنوية طبقا لاحكام القانون

اجمالى الاجور المنصرفه عن الفترة	اجمالى عدد العاملين الاجانب	اجمالى عدد العاملين المصريين
اجمالى الاجور المنصرفه عن الفترة	اجمالى عدد العاملين الاجانب	اجمالى عدد العاملين المصريين
اجمالى الاجر الوظيفى	اجمالى الاجور المتغيرة	اجمالى الاجور الاساسية
اجمالى الاجر الوظيفى	اجمالى الاجور المتغيرة	اجمالى الاجور الاساسية
اجمالى الضريبة المسدده	اجمالى الضريبة المستقطعة	اجمالى الاجر المكمل
اجمالى الضريبة المسدده	اجمالى الضريبة المستقطعة	اجمالى الاجر المكمل

استمرار ←

→ رجوع

## خطوات تسجيل نموذج 4

7- يتم ملئ الخانات السابقة طبقا للفترة كالآتي :

### البيانات المسجلة عن فترات ربع سنوية طبقا لاحكام القانون

اجمالي عدد العاملين المصريين *	1	اجمالي عدد العاملين الاجانب *	0	اجمالي الاجور المنصرفه عن الفترة *	10000
اجمالي الاجور الاساسية *	10000	اجمالي الاجور المتغيرة *	0	اجمالي الاجر الوظيفي *	0
اجمالي الاجر المكمل *	10000	اجمالي الضريبة المستقطعة *	1000	اجمالي الضريبة المسدده *	1000

استمرار ←

→ رجوع

## خطوات تسجيل نموذج 4

8- بعد الانتهاء من ملئ البيانات السابقة نختار استمرار لتظهر لنا القائمة الآتية :

### بيان المرتبات وتاريخ التوريد

الشهر	إجمالي المرتبات وما في حكمها	ضريبة المرتبات الشهرية المسحقة	
		تحويلات لفحة	
		القيمة	رقم الكود الإلكتروني (المؤسسي)
يناير	إجمالي المرتبات وما في حكمها	القيمة	رقم الكود الإلكتروني (المؤسسي)
فبراير	إجمالي المرتبات وما في حكمها	القيمة	رقم الكود الإلكتروني (المؤسسي)
مارس	إجمالي المرتبات وما في حكمها	القيمة	رقم الكود الإلكتروني (المؤسسي)
أبريل	إجمالي المرتبات وما في حكمها	القيمة	رقم الكود الإلكتروني (المؤسسي)
مايه	إجمالي المرتبات وما في حكمها	القيمة	رقم الكود الإلكتروني (المؤسسي)



## خطوات تسجيل نموذج 4

9- يتم ملئ البيانات لكل شهر من الفترة كالآتي :

بيان المرتبات وتاريخ التوريد

الشهر	إجمالي المرتبات وما في حكمها	ضريبة المرتبات الشهرية المسحقة		تاريخ التوريد
		تحويلات نقدية		
		القيمة	رقم الكود الإلكتروني (المؤسسي)	
يناير	4000	400	10601894	12-02-2020
فبراير	3000	300	10601894	12-03-2020
مارس	3000	300	10601894	13-04-2020
أبريل	إجمالي المرتبات وما في حكمها	القيمة	رقم الكود الإلكتروني (المؤسسي)	تاريخ التوريد
مايو	إجمالي المرتبات وما في حكمها	القيمة	رقم الكود الإلكتروني (المؤسسي)	تاريخ التوريد
يونيو	إجمالي المرتبات وما في حكمها	القيمة	رقم الكود الإلكتروني (المؤسسي)	تاريخ التوريد

: رقم الكود الإلكتروني المؤسسي هو عبارة عن الكود الإلكتروني للمأمورية التابع لها الممول .

## خطوات تسجيل نموذج 4

10 - عند الانتهاء من ملئ البيانات نضغط على استمرار كالآتي :

يوليو	إجمالي المرتبات وما هي حكمها	القيمة	رقم الكود الإلكتروني (المؤسسي)	تاريخ التوريد
أغسطس	إجمالي المرتبات وما هي حكمها	القيمة	رقم الكود الإلكتروني (المؤسسي)	تاريخ التوريد
سبتمبر	إجمالي المرتبات وما هي حكمها	القيمة	رقم الكود الإلكتروني (المؤسسي)	تاريخ التوريد
أكتوبر	إجمالي المرتبات وما هي حكمها	القيمة	رقم الكود الإلكتروني (المؤسسي)	تاريخ التوريد
نوفمبر	إجمالي المرتبات وما هي حكمها	القيمة	رقم الكود الإلكتروني (المؤسسي)	تاريخ التوريد
ديسمبر	إجمالي المرتبات وما هي حكمها	القيمة	رقم الكود الإلكتروني (المؤسسي)	تاريخ التوريد

استمرار ←

→ رجوع

عند اختيار استمرار تظهر لنا القائمة الآتية :

## خطوات تسجيل نموذج 4

بيان	المبلغ
رصيد الضريبة على المرتبات ضمن الارصدة الدائنة فى 31/12	رصيد الضريبة على المرتبات
مرتبات ومكافآت رؤساء واعضاء مجلس الإدارة والمديرين	مرتبات ومكافآت رؤساء واعضاء مجلس الإدارة والمديرين
مرتبات العاملين المصريين	مرتبات العاملين المصريين
مرتبات عماله منتدبه أو معاره من أو الى	مرتبات عماله منتدبه
مرتبات العاملين الأجانب	مرتبات العاملين الأجانب
بدلات	بدلات
مكافآت	مكافآت
مبالغ محمله ( مدفوعة ) من شركات شقيقه	مبالغ محمله ( مدفوعة ) من شركات شقيقه

الرابعة فقط فى نهاية العام فنقوم بجعل كل القيم صفر ما عدا

## خطوات تسجيل نموذج 4

### 11- نختار استمرار لتكوين النموذج كالآتي :

الجهات الخاضعة للخدمة المدنية	
أجر وظيفي	أجر وظيفي
أجر مكمل	أجر مكمل
مبالغ أخرى	مبالغ أخرى
حصة الجهة في التأمينات	حصة الجهة في التأمينات
مزايا	مزايا

[استمرار ←](#)[رجوع →](#)

## خطوات تسجيل نموذج 4

12- عند اختيار استمرار تظهر لنا القائمة : بيانات الفترة :

### العاملون غير الخاضعين لقانون الخدمة المدنية

الاجمالي السلوى	من 1/10 الى 31/12	من 1/7 الى 30/9	من 1/4 الى 30/6	من 1/1 الى 31/3	
10000	اجمالي الاجور الاساسيه السن	اجمالي الاجور الاساسيه السن	اجمالي الاجور الاساسيه السن	10000	اجمالي الاجور الاساسيه السنويه
0	اجمالي الاجور المتغيره السن	اجمالي الاجور المتغيره السن	اجمالي الاجور المتغيره السن	0	اجمالي الاجور المتغيره السنويه
10000	0	0	0	10000	اجمالي الاجور السنويه

### العاملون الخاضعون لقانون الخدمة المدنية

## خطوات تسجيل نموذج 4

### 13- نتأكد من صحة البيانات ثم نضغط ارسال :

اجمالي الضريبة المستحقة	اجمالي الضريبة المستحقة من واقع التسويات السنوية للعاملين الخاضعين لقانون الخدمة المدنية
اجمالي الضريبة المستحقة	اجمالي الضريبة المستحقة من واقع التسويات السنوية للعاملين غير الخاضعين لقانون الخدمة المدنية
اجمالي الضريبة المستحقة	اجمالي الضريبة المستحقة من واقع التسويات السنوية للضريبة للعاملين بالجهات الاخرى
اجمالي الضريبة المستحقة	اجمالي الضريبة المستحقة من واقع التسويات السنوية للضريبة
1000	اجمالي الضريبة السنوية المسددة من واقع البيانات المدرجة بالبند رقم ( 46 ) بذات الاقرار
مروق التسوية الضريبة مستحقة السداد	مروق التسوية الضريبة مستحقة السداد

إرسال

معاينة

رجوع

## خطوات تسجيل نموذج 4

14- عند اختيار ارسال يظهر لنا النموذج :

الشاشة (١)

نموذج رقم (٤) مرتبات

برنامج الاقرار الضريبي الالكتروني  
ضريبة المرتبات

**إرشادات**

يلتزم أصحاب الاعمال والملتزمون بدفع المرتبات وما فى حكمها باعداد هذا النموذج كل ثلاثة شهور خلال ابريل ويوليو واکتوبر ويناير من كل سنة موضحا به البيانات الموضحة ادناه:

**بيانات أساسية**

(١) مأمورية الضرائب:

(٢) اسم الجهة :

(٣) عنوان الجهة :

(٤) رقم التسجيل الضريبي:

رقم المبنى اسم الشارع / القرية الحي القسم / المركز المحافظة

## خطوات تسجيل نموذج 4

الشهر	إجمالي المرتبات وما في حكمها	القيمة	تحويلات نقدية		تاريخ التوريد
			رقم الكود الالكتروني (المؤسسي)		
يناير	٤٠٠٠	٤٠٠	10601894		٢٠٢٠/٠٢/٢١
فبراير	٣٠٠٠	٣٠٠	10601894		٢٠٢٠/٠٣/٢١
مارس	٣٠٠٠	٣٠٠	10601894		٢٠٢٠/٠٤/٢١
↑ يتم عرض محتوى الثلاث شهور السابقة					
أبريل					
مايو					
يونية					
↑ يتم عرض محتوى الثلاث شهور السابقة					
يولية					
اغسطس					
سبتمبر					
↑ يتم عرض محتوى الثلاث شهور السابقة					
اكتوبر					
نوفمبر					
ديسمبر					
↑ يتم عرض محتوى الجدول بدون صلاحية التعديل (عرض فقط)					
(١٦) تحميل التسويات الضريبية					
↑ يتم السماح بتحميل التسويات الضريبية والملفات المرفقة عند تقديم بيانات الربع الاخير عن العام طبقا لاحكام القانون					



# خطوات تسجيل نموذج 4

عرض لإجمالي الاجور التي تم ادخالها حتى يوم ١٢/٣١

العاملون غير الخاضعين لقانون الخدمة المدنية

الاجمالي السنوي	من ١/١ حتى ١٢/٣١	من ٧/١ حتى ٩/٣٠	من ٤/١ حتى ٦/٣٠	من ٣/٣١ حتى ١/١	
١٠٠٠٠	.	.	.	١٠٠٠٠	(٣٩) إجمالي الاجور الاساسية السنوية
.	.	.	.	.	(٤٠) إجمالي الاجور المتغيرة السنوية
١٠٠٠٠	.	.	.	١٠٠٠٠	(٤١) إجمالي الاجور السنوية

العاملون الخاضعون لقانون الخدمة المدنية

الاجمالي السنوي	من ١/١ حتى ١٢/٣١	من ٧/١ حتى ٩/٣٠	من ٤/١ حتى ٦/٣٠	من ٣/٣١ حتى ١/١	
.	.	.	.	.	(٤٢) إجمالي الاجر الوظيفي السنوي
١٠٠٠٠	.	.	.	١٠٠٠٠	(٤٣) إجمالي الاجر المكمل السنوي
١٠٠٠٠	.	.	.	١٠٠٠٠	(٤٤) إجمالي الاجور السنوية

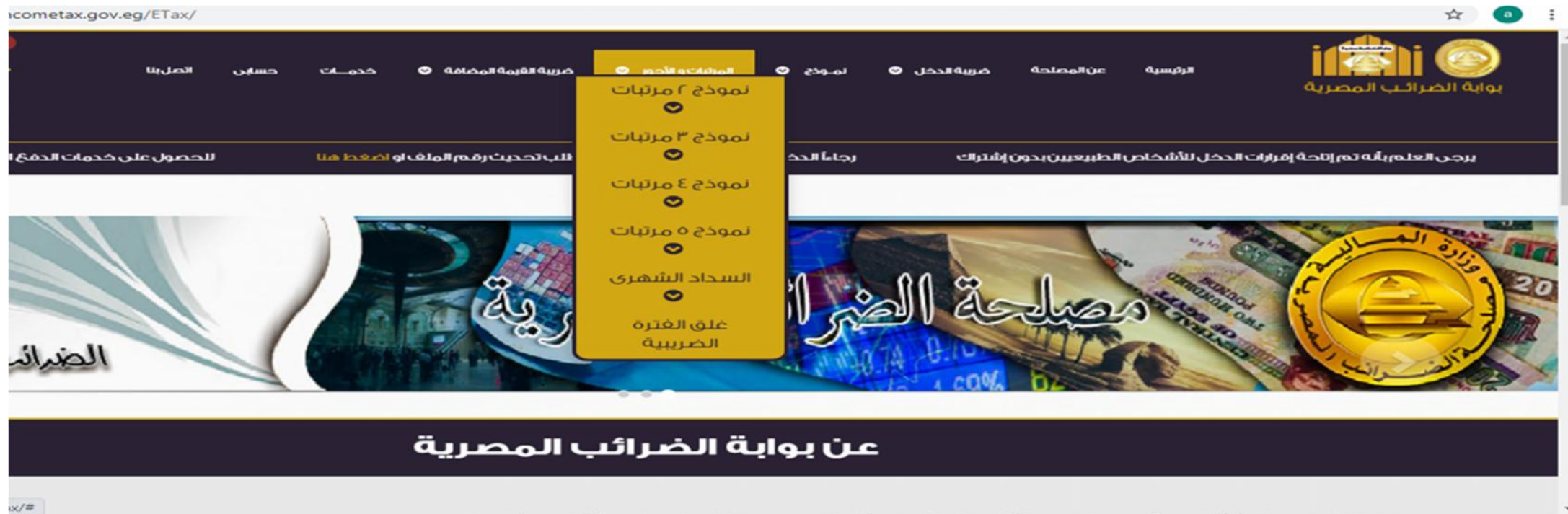
١٠٠٠	.	.	.	١٠٠٠	(٤٥) إجمالي الضريبة السنوية المستحقة
١٠٠٠	.	.	.	١٠٠٠	(٤٦) إجمالي الضريبة السنوية المسددة

# خطوات تسجيل نموذج 4

## ➤ خطوات الطريقة الثانية :

1- تسجيل الدخول الى موقع مصلحة الضرائب المصرية . <https://eservice.incometax.gov.eg/ETax/>

2- اختيار بوابة المرتبات و الاجور من موقع المصلحة كالآتي :



## خطوات تسجيل نموذج 4

- 3- ستظهر قائمة فرعية يتم من خلالها اختيار ( تحميل التسويات الضريبية لاي جهة اخري )

cometax.gov.eg/ETax/

الرئيسية | عن المصلحة | ضرورة الدخل | نموذج | المرتبات والأجور | ضرورة القيمة المضافة | خدمات | حسابي | اتصل بنا

بوابة الضرائب المصرية

يرجى العلم بأنه تم إتاحة إمكانيات الدخل للأشخاص الطبيعيين بدون اشتراك رجاء الد

للحصول على خدمات الدفع طلب تحديث رقم الملف أو اضغط هنا

نموذج ٢ مرتبات  
 نموذج ٣ مرتبات  
 نموذج ٤ مرتبات  
 نموذج ٤ مرتبات  
 تحميل تسويات غير خاضعين للخدمة المدنية  
 تحميل تسويات خاضعين للخدمة المدنية  
 تحميل التسويات الضريبية لاي جهة اخري  
 عرض النموذج  
 نموذج ٥ مرتبات  
 السداد الشهري

المصلحة

عن بر

Payroll/ForthModelView

## خطوات تسجيل نموذج 4

4- عند اختيار ( تحميل التسويات الضريبية لاي جهة اخري ) يتم تحميل الشيت ليظهر لنا كالاتي :

▼ كود الموظف	▼ الرقم القومي	▼ اسم الموظف	▼ الوظيفة	▼ مدة العمل	▼ المرتب الاساسي	▼ علاوات خاصة	▼ مكافآت وحوافز	▼ منح وبدلات	▼ مزايا اخرى	▼ رسم خدمة
L	M	N	O	P	Q	R	S			
▼ ارباح	▼ اجمالي الدخل	▼ علاوات خاصة ٢	▼ مبالغ معفاة بقوانين خاصة	▼ اعضاء شخصي	▼ حصص العامل في التامينات	▼ مدة تامينية سابقة	▼ اشتراكات صناديق التأمين الخاصة ووثائق التأمين			
T	U	V	W	X	Y	Z	AA	AB		
▼ اعضاء اخرى	▼ ارباح	▼ صافي الدخل	▼ وعاء الفترة	▼ الوعاء السنوي	▼ الضريبة السنوية	▼ ضريبة الفترة	▼ الخصم الضريبي	▼ الضريبة المستحقة		

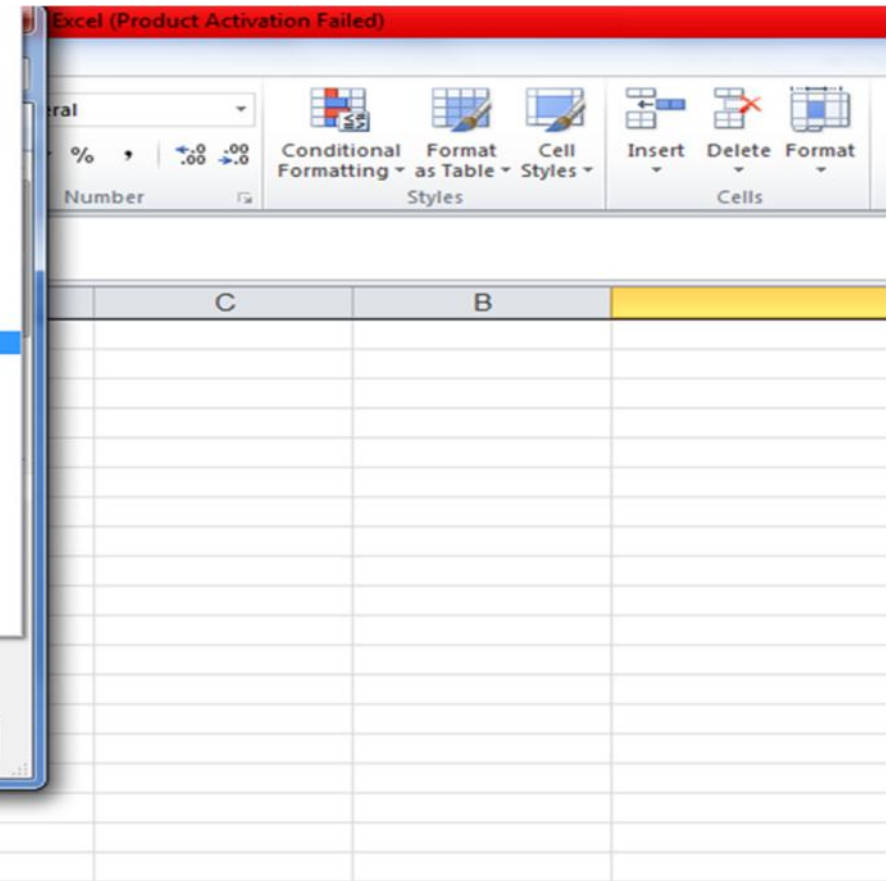
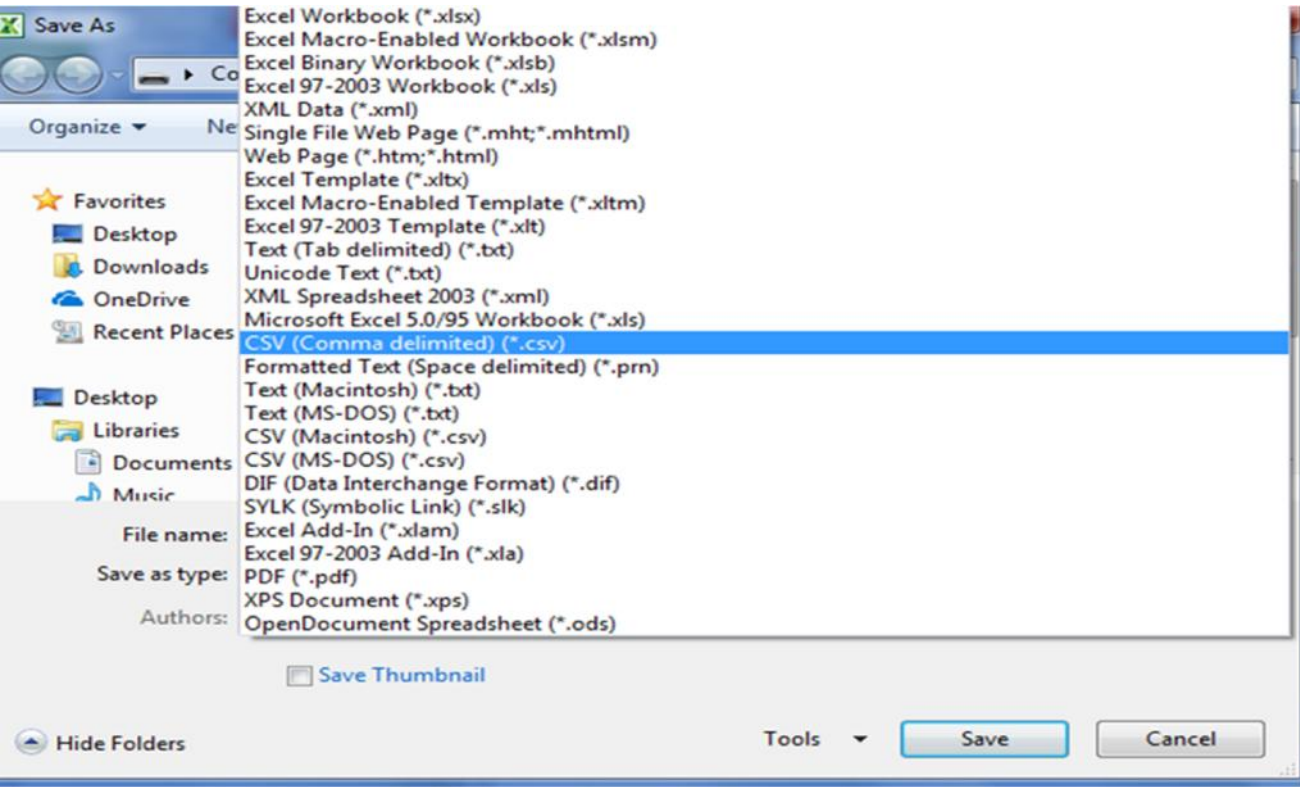
5- يتم ملئ البيانات.

: يعتبر بعض الخانات اساسية و لا يمكن تجاهلها

( - الوظيفة - ) .

## خطوات تسجيل نموذج 4

6 - عند الانتهاء من اضافة البيانات الى الشيت يتم حفظه بصيغة cv (comma delimited) :





# خطوات تسجيل نموذج 4

خطوات رفع الشيت :

• الدخول الي بوابة المصلحة مرة اخرى و اختيار 4 .

ometax.gov.eg/ETax/

الرئيسية عن المصلحة ضريبة الدخل نموذج المرتبات والأجور ضريبة القيمة المضافة خدمات حسابي اتصل بنا

بوابة الضرائب المصرية

يرجى العلم بأنه تم إتاحة إقرارات الدخل للأشخاص الطبيعيين بدون اشتراك رجاءاً الد

طلب تحديث رقم الملف أو اضغط هنا للحصول على خدمات الد

نموذج ٢ مرتبات  
نموذج ٣ مرتبات  
نموذج ٤ مرتبات  
نموذج ٤ مرتبات  
تحميل تسويات  
غير خاضعين  
للخدمة المدنية  
تحميل تسويات  
خاضعين  
للخدمة المدنية  
تحميل التسويات  
الضريبية لأي  
جهة أخرى  
عرض النموذج  
نموذج ٥ مرتبات  
السداد الشهري

المصرية

عن بر

Payroll/ForthModelView

# خطوات تسجيل نموذج 4

\* اختيار 4 :

eservice.incometax.gov.eg/ETax/Payroll/ForthModelView

نموذج رقم (٤) مرتبات

إرشادات

يلتزم أصحاب الاعمال والموظفون بدفع المرتبات وما في حكمها باعداد هذا النموذج كل ثلاثة شهور خلال ابريل ويوليو واکتوبر ويناير من كل سنة موضحا به البيانات الموضحة ادناه:

نوع الجهة  
 اختر نوع الجهة

اختيار الفترة  
 اختر الفترة

السنة  
 - اختر -

استمرار

- بعدها نقوم بتحديد نوع الجهة من خلال الاختيارات الاتية  
 (غير خاضعة لقانون الخدمة المدنية – خاضعة لقانون الخدمة المدنية – )
- ثم تحديد الفترة سواء ( – ثانية – )
- ثم تحديد السنة المالية .

## خطوات تسجيل نموذج 4

Choose file

① إرشادات

يلتزم أصحاب الاعمال والملتزمون بدفع المرتبات وما في حكمها باعداد هذا النموذج كل ثلاثة شهور خلال ابريل ويوليو واکتوبر ويناير من كل سنة موضحا به البيانات الموضحة ادناه:

نوع الجهة	اختار الفترة	السنة
غير الخاضعة لقانون الخدمة المدنية	الفترة الاولى	2020

غير الخاضعة لقانون الخدمة المدنية

No file chosen [Choose File](#)





## خطوات تسجيل نموذج 4

e.incometax.gov.eg/ETax/Payroll/ForthModelView

☆ 8

إضافة

كود الموظف	الرقم القومي	إسم الموظف	الوظيفة	مدة العمل	المرتب الاساسى	علاوات غير
------------	--------------	------------	---------	-----------	----------------	------------

items to display items per page 20 0

استمرار

## خطوات تسجيل نموذج 4

• عند اختيار اضافة تظهر لنا الرسالة الاتية :

eservice.incometax.gov.eg/ETax/Payroll/ForthModelView

eservice.incometax.gov.eg says

البيانات صحيحة

OK

إرشادات ⓘ

يلتزم أصحاب الاعمال والموظفون بدفع المرتبات وما في حكمها باعداد هذا النموذج كل ثلاثة شهور خلال ابريل ويوليو واکتوبر ويناير من كل سنة موضحا به البيانات الموضحة ادناه:

من فضلك إنتظر قليلاً...

السنة

اختر الفترة

نوع الجهة

2020

الفترة الاولى

اخرى

اخرى

## خطوات تسجيل نموذج 4

• ثم تظهر لنا البيانات بالشكل الاتي :

اضافة

كود الموظف	الرقم القومي	إسم الموظف	الوظيفة	مدة العمل	المرتب الاساسي	علاوات خاصة
1000	.	احمد	محاسب	3	1000	0

of 1 items 1 - 1

items per page 20

1

استمرار

## خطوات تسجيل نموذج 4

البيانات المطلوبة بها :

### البيانات المسجلة عن فترات ربع سنوية طبقا لاحكام القانون

اجمالي الاجور المنصرفه عن الفترة *	اجمالي عدد العاملين الاجانب *	اجمالي عدد العاملين المصريين *
<input type="text" value="3000"/>	<input type="text" value="0"/>	<input type="text" value="1"/>
اجمالي الاجر الوظيفي *	اجمالي الاجور المتغيرة *	اجمالي الاجور الاساسية *
<input type="text" value="0"/>	<input type="text" value="0"/>	<input type="text" value="3000"/>
اجمالي الضريبة المسدده *	اجمالي الضريبة المستقطعة *	اجمالي الاجر المكمل *
<input type="text" value="267"/>	<input type="text" value="267"/>	<input type="text" value="3000"/>

استمرار ←

→ رجوع

## خطوات تسجيل نموذج 4

• ثم نختار استمرار ونستكمل ملئ البيانات المطلوبة بها :

### بيان المرتبات وتاريخ التوريد

الشهر	إجمالي المرتبات وما فى حكمها	ضريبة المرتبات الشهرية المسددة		تاريخ التوريد
		تحويلات نقدية		
		القيمة	رقم الكود الالكتروني (المؤسسي)	
يناير	1000	89	10601894	12-02-2020
فبراير	1000	89	10601897	14-03-2020
مارس	1000	89	10601897	21-04-2020
ابريل	إجمالي المرتبات وما فى حكمها	القيمة	رقم الكود الالكتروني (المؤسسي)	تاريخ التوريد

## خطوات تسجيل نموذج 4

عند الانتهاء من ملئ البيانات نضغط على استمرار :

يوليو	إجمالي المرتبات وما في حكمها	القيمة	رقم الكود الإلكتروني (المؤسسي)	تاريخ التوريد
أغسطس	إجمالي المرتبات وما في حكمها	القيمة	رقم الكود الإلكتروني (المؤسسي)	تاريخ التوريد
سبتمبر	إجمالي المرتبات وما في حكمها	القيمة	رقم الكود الإلكتروني (المؤسسي)	تاريخ التوريد
أكتوبر	إجمالي المرتبات وما في حكمها	القيمة	رقم الكود الإلكتروني (المؤسسي)	تاريخ التوريد
نوفمبر	إجمالي المرتبات وما في حكمها	القيمة	رقم الكود الإلكتروني (المؤسسي)	تاريخ التوريد
ديسمبر	إجمالي المرتبات وما في حكمها	القيمة	رقم الكود الإلكتروني (المؤسسي)	تاريخ التوريد

استمرار ←

→ رجوع

## خطوات تسجيل نموذج 4

عند اختيار استمرار تظهر لنا القائمة الآتية :

بيان	المبلغ
رصيد الضريبة على المرتبات ضمن الرصدة الدائنة في 31/12	رصيد الضريبة على المرتبات
مرتبات ومكافآت رؤساء وأعضاء مجلس الإدارة والمديرين	مرتبات ومكافآت رؤساء وأعضاء مجلس الإدارة والمديرين
مرتبات العاملين المصريين	مرتبات العاملين المصريين
مرتبات عمالة مئذنية أو معارة من أو إلى	مرتبات عمالة مئذنية
مرتبات العاملين الأجانب	مرتبات العاملين الأجانب
بدلات	بدلات
مكافآت	مكافآت
مبالغ محملة ( مدفوعة ) من شركات شقيقه	مبالغ محملة ( مدفوعة ) من شركات شقيقه

يتم ملئ هذه القائمة في الفترة الرابعة فقط في نهاية .

## خطوات تسجيل نموذج 4

• نختار استمرار لتكوين النموذج :

الجهات الخاضعة للخدمة المدنية	
أجر وظيفي	أجر وظيفي
أجر مكمل	أجر مكمل
مبالغ أخرى	مبالغ أخرى
حصة الجهة في التأمينات	حصة الجهة في التأمينات
مزايا	مزايا

[← استمرار](#)[→ رجوع](#)



## خطوات تسجيل نموذج 4

• نتأكد من صحة البيانات ثم نضغط ارسال :

اجمالي الضريبة المستحقة	اجمالي الضريبة المستحقة من واقع التسويات السنوية للعاملين الخاضعين لقانون الخدمة المدنية
اجمالي الضريبة المستحقة	اجمالي الضريبة المستحقة من واقع التسويات السنوية للعاملين غير الخاضعين لقانون الخدمة المدنية
اجمالي الضريبة المستحقة	اجمالي الضريبة المستحقة من واقع التسويات السنوية للعمالين بالجهات الاخرى
اجمالي الضريبة المستحقة	اجمالي الضريبة المستحقة من واقع التسويات السنوية الضريبة
1000	اجمالي الضريبة السنوية المسددة من واقع البيانات المدرجة بالبند رقم ( 46 ) بذات الاقرار
مروق النسوية الضريبية مستحقة السداد	مروق التسوية الضريبية مستحقة السداد

إرسال

معاينة

رجوع

# خطوات تسجيل نموذج 4

• عند اختيار ارسال يظهر لنا النموذج :

الشاشة (١)

نموذج رقم (٤) مرتبات

برنامج الاقرار الضريبي الالكتروني  
ضريبة المرتبات

إرشادات

يلتزم أصحاب الاعمال والملتزمون بدفع المرتبات وما في حكمها باعداد هذا النموذج كل ثلاثة شهور خلال ابريل ويوليو واکتوبر ويناير من كل سنة موضحا به البيانات الموضحة ادناه:

بيانات أساسية

(١) مأمورية الضرائب:

(٢) إسم الجهة :

(٣) عنوان الجهة :

(٤) رقم التسجيل الضريبي:

رقم المبنى اسم الشارع / القرية الحي القسم / المركز المحافظة

## خطوات تسجيل نموذج 4

الشهر	إجمالي المرتبات وما في حكمها	تحويلات نقدية		تاريخ التوريد
		القيمة	رقم الكود الالكتروني (المؤسسي)	
يناير	٤٠٠٠	٤٠٠	10601894	٢٠٢٠/٠١/٢١
فبراير	٣٠٠٠	٣٠٠	10601894	٢٠٢٠/٠٢/١٣
مارس	٣٠٠٠	٣٠٠	10601894	٢٠٢٠/٠٣/١٤
يتم عرض محتوى الثلاث شهور السابقة ↑				
أبريل				
مايو				
يونية				
يتم عرض محتوى الثلاث شهور السابقة ↑				
يولية				
أغسطس				
سبتمبر				
يتم عرض محتوى الثلاث شهور السابقة ↑				
أكتوبر				
نوفمبر				
ديسمبر				
يتم عرض محتوى الجدول بدون صلاحية التعديل (عرض فقط) ↑				
(١٦) تحميل التسويات الضريبية				
يتم السماح بتحميل التسويات الضريبية والملفات المرفقة عند تقديم بيانات الربع الاخير عن العام طبقا لاحكام القانون ↑				

## خطوات تسجيل نموذج 4

↓ عرض لإجمالي الاجور التي تم ادخالها حتى يوم ١٢/٣١

العاملون غير الخاضعين لقانون الخدمة المدنية

الاجمالي السنوي	من ١/١ حتى ١٢/٣١	من ١/١ حتى ٩/٣٠	من ٤/١ حتى ٦/٣٠	من ٣/٣١ حتى ١/١	
١٠٠٠٠	.	.	.	١٠٠٠٠	(٣٩) إجمالي الاجور الاساسية السنوية
.	.	.	.	.	(٤٠) إجمالي الاجور المتغيرة السنوية
١٠٠٠٠	.	.	.	١٠٠٠٠	(٤١) إجمالي الاجور السنوية

العاملون الخاضعون لقانون الخدمة المدنية

الاجمالي السنوي	من ١/١ حتى ١٢/٣١	من ١/١ حتى ٩/٣٠	من ٤/١ حتى ٦/٣٠	من ٣/٣١ حتى ١/١	
.	.	.	.	.	(٤٢) إجمالي الاجر الوظيفي السنوي
١٠٠٠٠	.	.	.	١٠٠٠٠	(٤٣) إجمالي الاجر المكمل السنوي
١٠٠٠٠	.	.	.	١٠٠٠٠	(٤٤) إجمالي الاجور السنوية

١٠٠٠	.	.	.	١٠٠٠	(٤٥) إجمالي الضريبة السنوية المستحقة
١٠٠٠	.	.	.	١٠٠٠	(٤٦) إجمالي الضريبة السنوية المسددة